


Catalogue des applications


MES APPLIS correspondent aux outils internes à E-Primo.

Outils et ressources externes sont des raccourcis vers des sites/services extérieurs à E-Primo.


MES APPLIS

Rechercher une application



Les applis grisées  correspondent à celles qui **ne sont pas activées** par défaut.

Il faut demander à l'administrateur local de les activer depuis la console d'administration.

 Indique des applis initialement prévues pour le 2nd degré.

Outils et ressources externes



Fil d'actualité



Actualités

Diffuser facilement et largement une information

Lorsque vous publiez une actualité, vous choisissez les utilisateurs ou les groupes de personnes avec lesquels vous souhaitez partager l'information. Les personnes concernées reçoivent une notification dans leur fil de nouveautés et voient apparaître l'actualité dans le widget Actualités sur la page d'accueil.

	Consultation	Contribution	Gestion / Création
Administrateur	✓	✓	✓
Enseignant	✓	✓	
Elève	✓		
Parent	✓		

ACTUALITÉS

Tous les fils

La vie de l'école

Gérer les fils

NOUVELLE ACTUALITÉ

TOUTES PUBLIÉES A LA UNE BROUILLONS EN ATTENTE DE VALIDATION

Actualités de la semaine

Voyage à Londres

Bonjour, Toute la semaine venez suivre les aventures de vos enfants sur le blog London, here we come.

Par Patrick MOSSION, 20/04/2018 (Publiée)

Commentaires (0)

Bonne rentrée

Je vous souhaite une excellente reprise ! J'espère que vous revenez reposé et motivé après ces vacances de printemps ! C'est parti pour la dernière ligne droite

Par Catherine BAILLY, 20/04/2018

Commentaires (1)

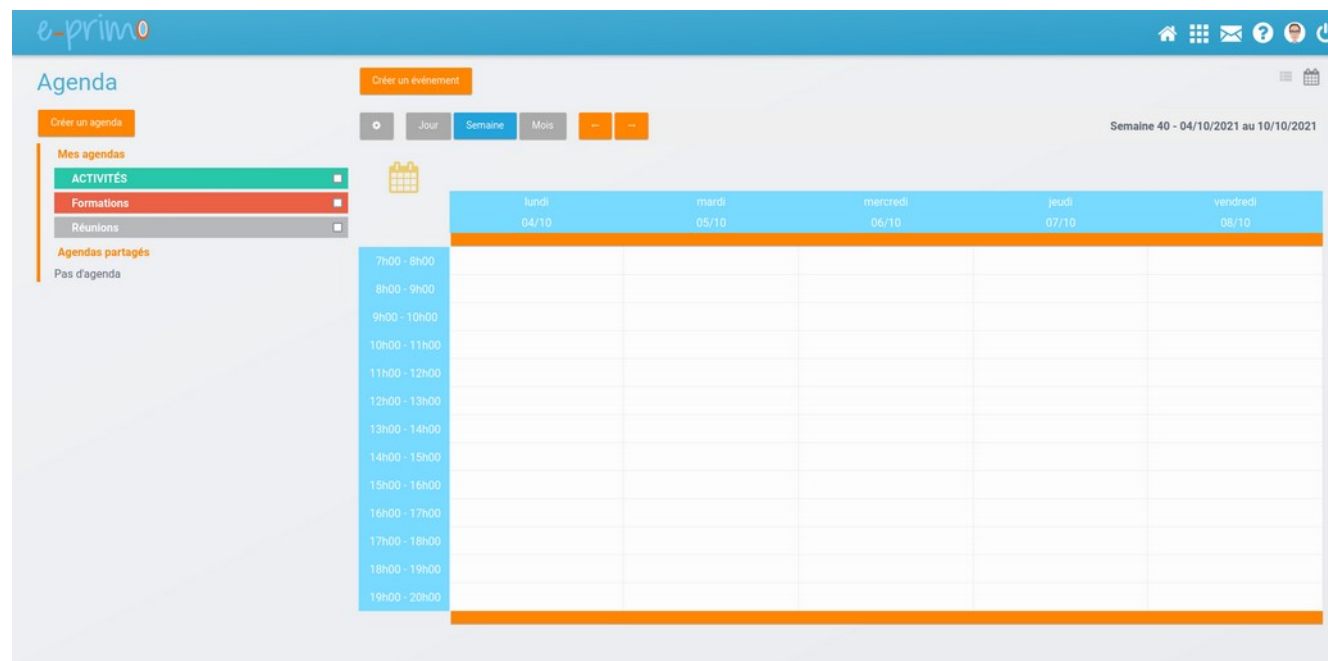
Agenda



Agenda

Créer et partager des événements avec un ou plusieurs utilisateurs d'E-Primo.

	Consultation Gestion / Création	
Administrateur	✓	✓
Enseignant	✓	✓
Elève	✓	
Parent	✓	



Annuaire



Annuaire

L'annuaire permet à l'utilisateur de :

- Rechercher un utilisateur
- Rechercher un groupe
- Créer et gérer des favoris de partage (groupes)

	Consultation			Contribution		Gestion / Création	
Administrateur	✓						
Enseignant	✓						
Elève	✓						
Parent	✓						

ANNUAIRE

Rechercher un **utilisateur**

Recherche par nom ou prénom

Toutes classes

Tous profils

Toutes fonctions

RECHERCHER

Elève
ACHELOUS
Bryan

Parent
ACHELOUS
Elie

Parent
ACHELOUS
Magali

Parent
ADAM
Catherine

Parent
ADAM
Catherine

Parent
ADAM Jean
Claude

Elève
ADAM Pierre

Elève
Adams Dany

Bibliothèque

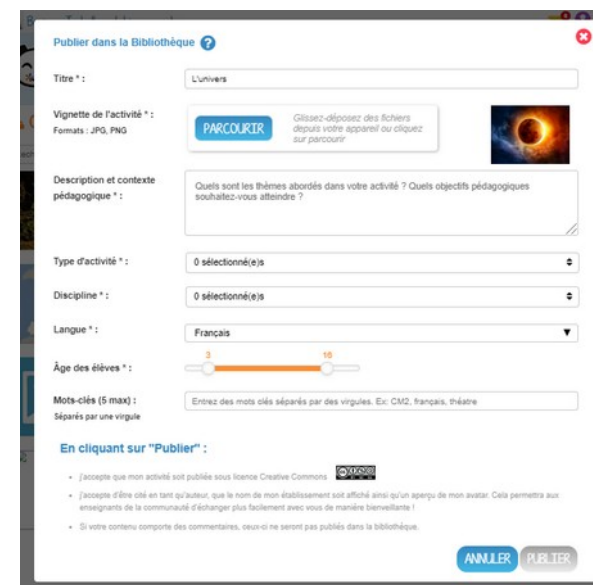
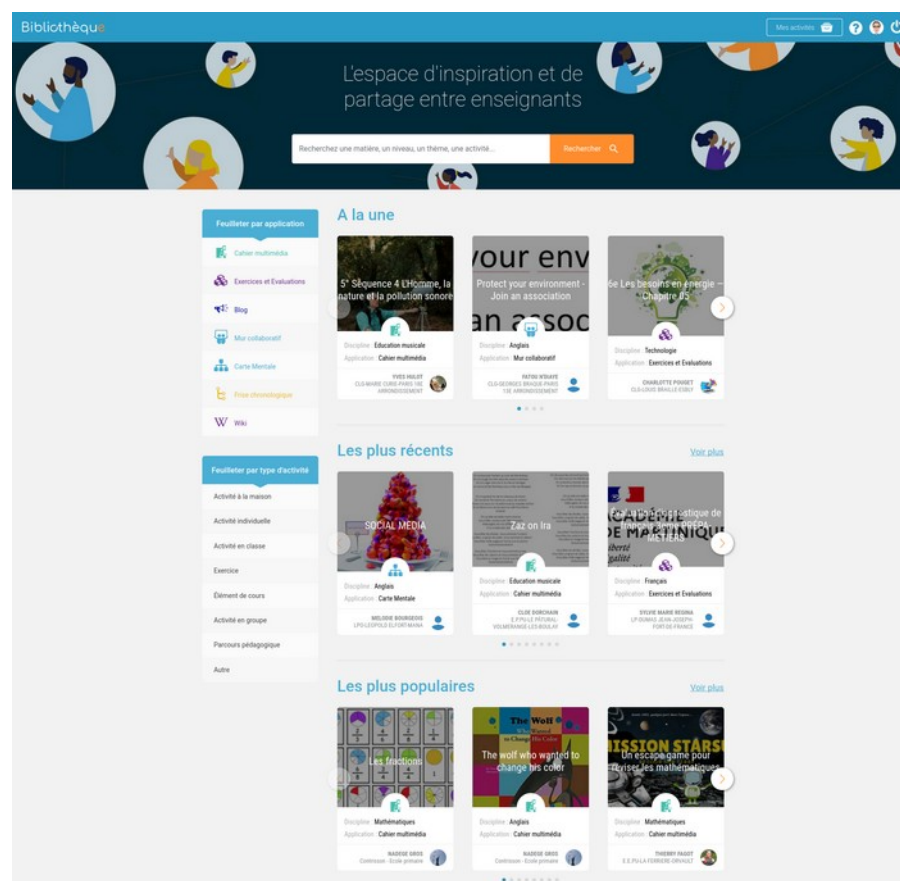


Bibliothèque

Permet de mutualiser les productions et ressources entre enseignants

- Recherche de documents et ressources
- Publication de ses productions directement depuis certaines applis e-primO

	Consultation		Contribution	
Administrateur	✓	✓	✓	✓
Enseignant	✓	✓	✓	✓
Elève				
Parent				



Le Blog



Blog

Articles datés & identifiés par leur auteur. Les dernières publications sont affichées en haut de page. L'enseignant choisit les droits de contribution lors du partage (consultation, contribution, commentaire). **Les élèves ne sont pas autorisés à créer de Blog.** Ils peuvent cependant être autorisés à contribuer à un blog créé par un enseignant.

Il est possible de rendre un Blog public pour le partager à l'extérieur de l'ENT.

	Consultation	Contribution	Gestion / Création
Administrateur	✓	✓	✓
Enseignant	✓	✓	✓
Elève	✓	✓	
Parent	✓	✓	

BLOG / LES INFORMATIONS AUX PARENTS D'ÉLÈVES



Par Stéphane LOISON

IMPRIMER LE BLOG

LISTE DES BILLETS AFFICHÉS
DU BLOG (4/4)

Fête de l'école

eParents

Bientôt le prochain conseil d'école

Bonjour et bienvenue !

CRÉER UN BILLET

Filtrer ☒ Tous (4) ☒ Publiés (4) ☒ Brouillons (0)

Saisissez votre recherche et appuyez sur entrée

▼ Fête de l'école

Par Garry GUEDON le vendredi 20 avril 2018

Vous êtes cordialement invités par l'association des parents d'élèves à **venir emballer les lots de pêche à la ligne** pour la fête de l'école, le **lundi 21 mars**, en salle informatique, à partir de 17h30.

Plus nous serons nombreux, mieux cela sera. Nous vous garantissons **un moment sympathique d'échange** entre parents et enseignants autour d'un super projet commun, celui de la fête d'école du 1er juillet prochain !

N'hésitez pas à vous munir d'une paire de ciseaux et de marqueurs pour emballer les lots.



Le Cahier de textes



Cahier de textes

Publier les leçons des élèves dans le cahier de textes.

Possibilité d'enrichir le cahier par du contenu multimédia (image, son, vidéo, lien internet...). Le cahier peut être partagé avec un utilisateur ou un groupe d'utilisateurs, selon les souhaits de l'enseignant.

	Consultation	Contribution	Gestion / Création
Administrateur	✓	✓	✓
Enseignant	✓	✓	✓
Elève	✓		
Parent	✓		

SEMAINE DU 15 AVRIL AU 21 AVRIL

LUNDI 15 AVRIL

Sciences : Regarder attentivement la vidéo : "[C'est quoi un trou noir](#)" puis préparer une question à poser à un camarade.

MARDI 16 AVRIL

Français : Apprendre la Fable de Jean de la Fontaine "[La Cigale et la Fourmi](#)." à partir du cahier multimédia [Cahier de Fables](#)

JEUDI 18 AVRIL

Education civique : Faire le quizz : [Les droits de l'enfant](#).

Mathématiques : Faire les 2 exercices sur les conversions de masse en utilisant la vidéo interactive ci-dessous :

1 / 5

6 kg 500 g = g ?

Saisir

Consigner

LUNDI
MARDI
MERCREDI
JEUDI
VENDREDI
SAMEDI

Le Cahier Multimédia



Cahier multimédia

Cahier numérique permettant d'ajouter du contenu enrichi sur chaque page (textes, illustrations, sons, vidéos, ressources internet...)

Couverture personnalisable.

Le cahier, une fois partagé, est consultable par les lecteurs.

CAHIER MULTIMÉDIA

	Consultation	Contribution	Gestion / Création
Administrateur	✓	✓	✓
Enseignant	✓	✓	✓
Elève	✓	✓	✓
Parent	✓		

Cahier de fables
Cahier de Patrick MOSSION. Publié le 02 avril 2015.

Le loup et L'agneau

Qui te rend si hardi de troubler mon breuvage ?
Dit cet animal plein de rage :
Tu seras châtié de ta témérité.

- Sire, répond l'Agneau, que votre Majesté
Ne se mette pas en colère ;
Mais plutôt qu'elle considère
Que je me vas désaltérant
Dans le courant,
Plus de vingt pas au-dessous d'Elle,
Et que par conséquent, en aucune façon,
Je ne puis troubler sa boisson.

- Tu la troubles, reprit cette bête cruelle,
Et je sais que de moi tu médis l'an passé.

- Comment l'aurais-je fait si je n'étais pas né ?
Reprit l'Agneau, je tette encor ma mère.

- Si ce n'est toi, c'est donc ton frère.

- Je n'en ai point.

- C'est donc quelqu'un des tiens :
Car vous ne m'épargnez guère,
Vous, vos bergers, et vos chiens.
On me l'a dit : il faut que je me venge.

Là-dessus, au fond des forêts
Le Loup l'emporte, et puis le mange,
Sans autre forme de procès.

3 / 5

Modifier les propriétés

RETOUR IMPRIMER MODIFIER

Le Carnet de liaison

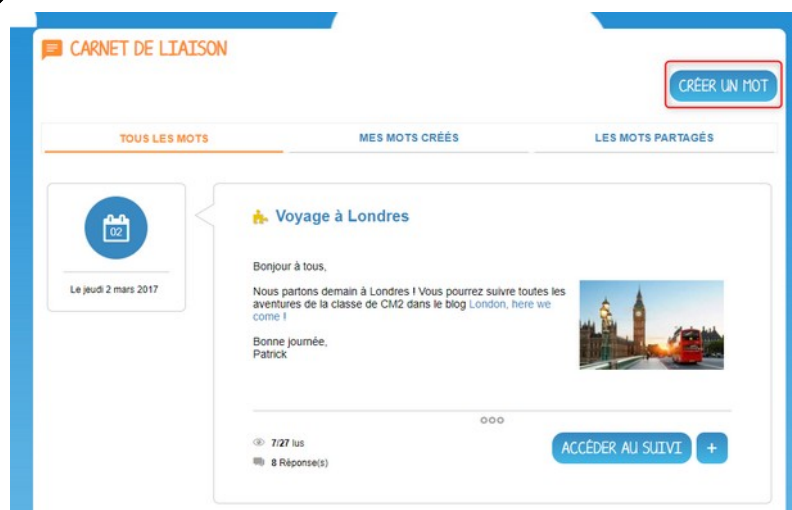


Carnet de liaison

Permet à l'enseignant d'envoyer des mots aux parents d'élèves et d'accéder au suivi des lectures. Les parents disposent d'un bouton pour indiquer qu'ils ont lu le mot.

L'enseignant peut accéder au suivi des mots. Il peut également activer l'option « réponse », pour permettre aux parents de répondre à un mot. Les élèves peuvent lire les mots du carnet. Possibilité d'imprimer les mots.

	Consultation	Contribution	Gestion / Création
Administrateur	✓	✓	✓
Enseignant	✓	✓	✓
Elève	✓		
Parent	✓	✓	



Carte Mentale

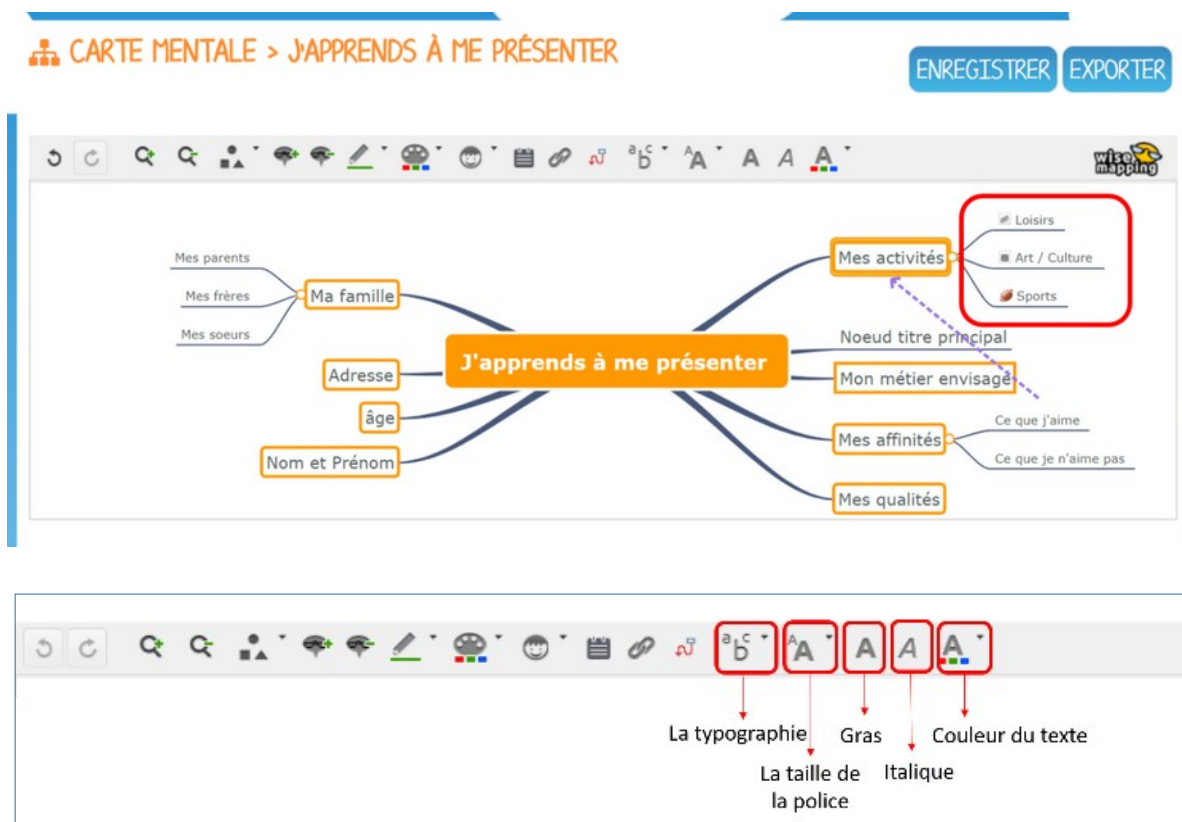


Carte mentale

Permet d'organiser / représenter des idées visuellement sous forme d'arborescence, seul ou à plusieurs.

La carte se construit autour d'une idée principale, sous forme d'image ou de texte, à partir de laquelle plusieurs chemins se créent.

	Consultation	Contribution	Gestion / Création
Administrateur	✓	✓	✓
Enseignant	✓	✓	✓
Elève	✓	✓	
Parent	✓		



Le Casier



Casier

Permet à l'enseignant de distribuer des travaux auprès des élèves.

Les élèves quant à eux, peuvent rendre leur travail dans le casier de l'enseignant.

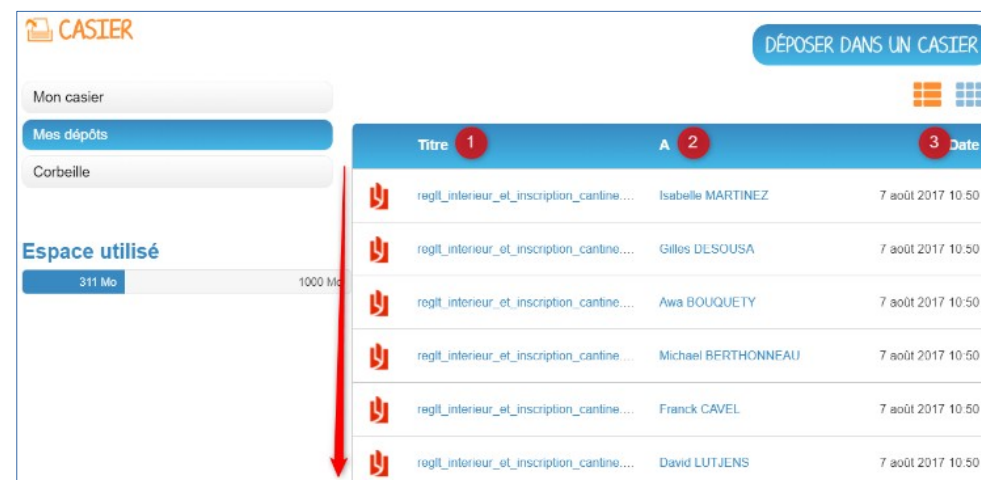
Les dépôts dans les casiers sont nominatifs et horodatés.

	Consultation	Dépôt
Administrateur	✓	✓
Enseignant	✓	✓
Elève	✓	✓
Parent	✓	✓



Mon casier : dossier contenant les documents reçus dans mon casier.

Mes Dépôts : documents déposés dans le casier d'autres utilisateurs.



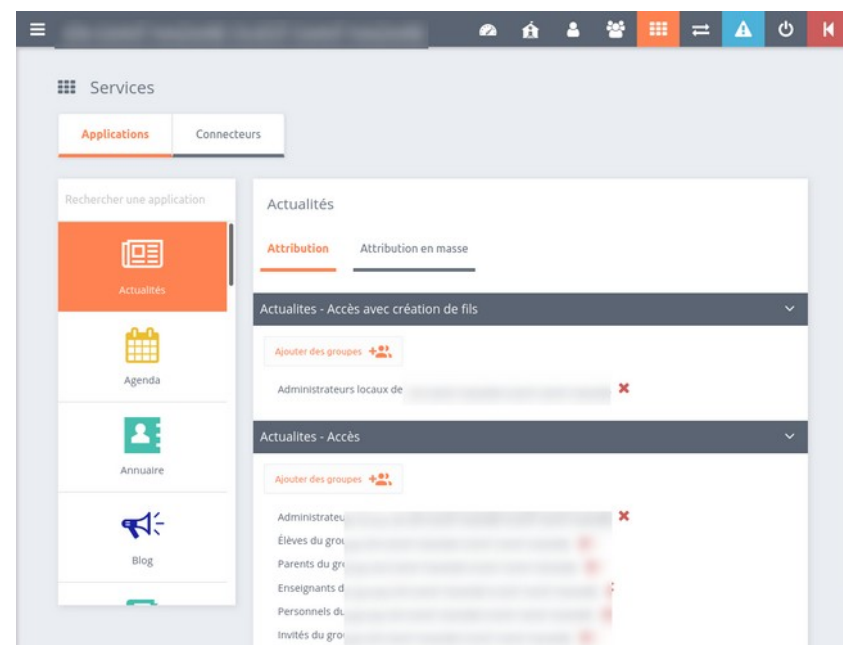
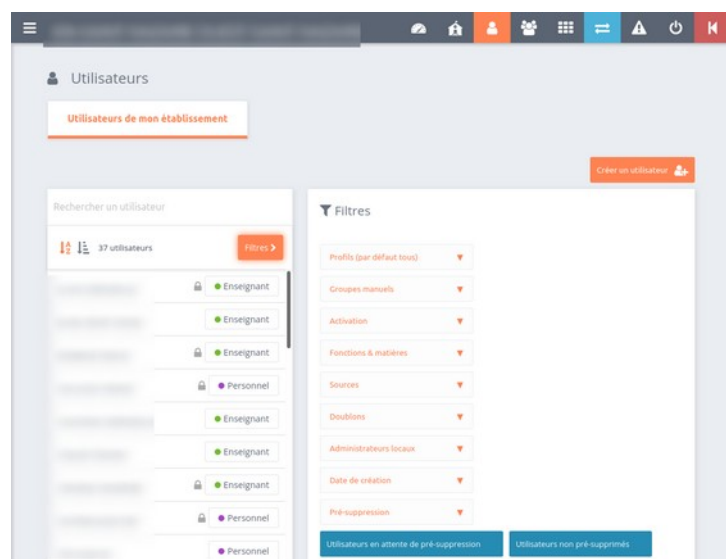
La Console d'administration



Console
d'administration

Administrateur	✓
Enseignant	
Elève	
Parent	

Accessible uniquement aux administrateurs locaux de l'école. **C'est une application sensible.** Elle permet d'administrer les utilisateurs et leurs droits d'accès, activer/désactiver les applications, modifier les règles de communication...



L'Espace Documentaire



Espace documentaire

Permet à chaque utilisateur de stocker, organiser, partager ses documents. Retrouvez, au même endroit, tous les documents utilisés à travers les applis du réseau.

ESPACE DOCUMENTAIRE

IMPORTER +

Mes documents

► Documents partagés

Documents ajoutés dans les applis

Corbeille

[Créer un dossier](#)

ESPACE UTILISÉ

999 Mo

Renseignez votre recherche



Document 1



Document 2



drapeau anglais




Horaires du CDI




londres



Londres 2



Londres 4



londres3

	Consultation	Contribution	Gestion / Création
Administrateur	✓	✓	✓
Enseignant	✓	✓	✓
Elève	✓	✓	✓
Parent	✓	✓	✓

Exercices



Exercices

Permet de créer et diffuser des devoirs à rendre ou des épreuves interactives.

QCM, textes à trous, association d'idées, mise en ordre...

Création d'exercices, ou importation depuis la bibliothèque, distribution aux élèves, consultation des progression de travail et gestion des corrections.

	Consultation		Gestion / Création	
Administrateur	✓	✓	✓	✓
Enseignant	✓	✓	✓	✓
Elève	✓			
Parent	✓			

Exercices / Mes sujets

Passer en vue apprenant

MES SUJETS MES CORRECTIONS BIBLIOTHÈQUE

Rechercher

Nouveau sujet

Mes sujets

Sujets partagés avec moi

Créer un nouveau dossier

EMC Modifié le 30/03/2021

Les Fractions Modifié le 31/03/2021

Prix du Roman Modifié le 27/01/2020

Rallye Lecture Modifié le 17/10/2019

1

MAHE Stephane 26/02/2021 à 18:15 devoir.png Ajouter un fichier

MAZIERE Aminata 26/02/2021 à 18:16 devoir.png Ajouter un fichier

NGO Anthony Rappel Aucun fichier transmis par l'apprenant

NGUYEN Maxence 26/02/2021 à 18:04 devoir.png Ajouter un fichier

NIKOLIC Jules Rappel Aucun fichier transmis par l'apprenant

2

Télécharger la sélection Rappel aux non-rendus

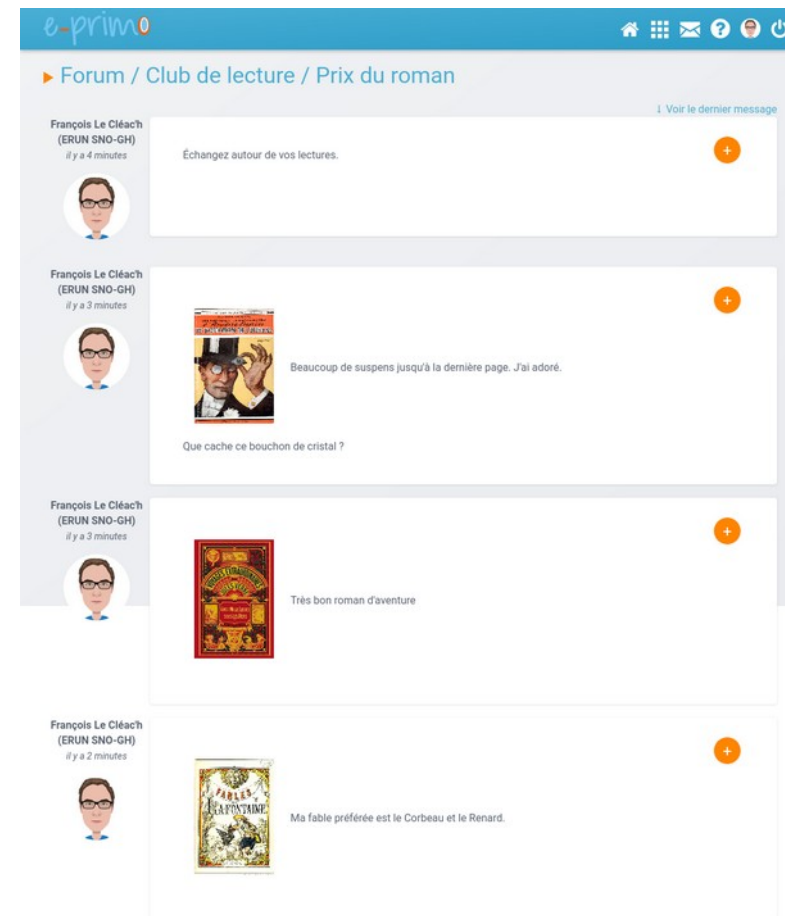
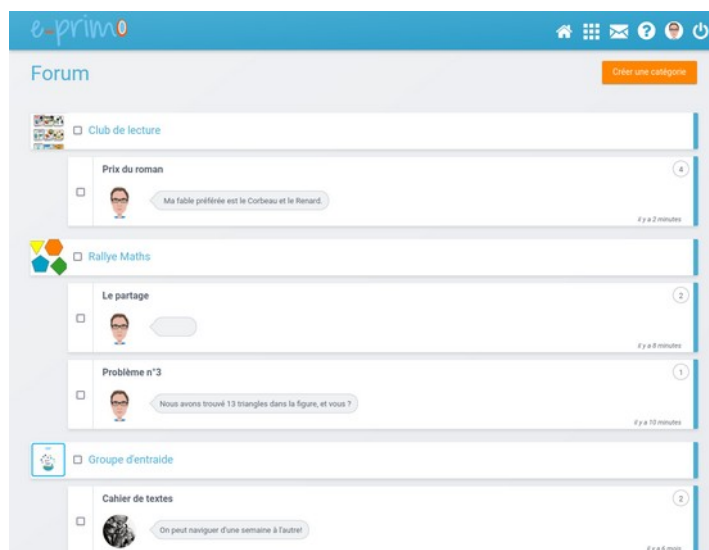
Forum



Forum

Espace de discussion en ligne, qui permet à chacun de poser des questions, donner son point de vue, ou tout simplement échanger ses idées !

	Consultation	Contribution	Gestion / Création
Administrateur	✓	✓	✓
Enseignant	✓	✓	✓
Elève	✓	✓	
Parent	✓	✓	



Frise Chronologique



Frise chronologique

	Consultation	Contribution	Gestion / Création
Administrateur	✓	✓	✓
Enseignant	✓	✓	✓
Elève	✓	✓	
Parent	✓		

Associer des événements à leur position dans le temps et les représenter sous forme d'une frise chronologique. Chaque événement est accompagné d'un encart permettant de publier du contenu enrichi (texte, image, son, vidéo ...).



Ajouter un évènement

Général

Titre

Date de l'évènement


Format de la date

Date de début


☐ Date de fin

Sélectionner une vignette

☒ Image ☐ Vidéo



Contenu



Mes données



Export

Permet à chaque utilisateur de récupérer ses données : documents, images, sons, vidéos... stockées dans l'espace documentaire.

	Importation	Exportation
Administrateur	✓	✓
Enseignant	✓	✓
Elève	✓	✓
Parent	✓	✓

MES DONNÉES

EXPORTER IMPORTER

Sélectionnez les applications dont vous voulez exporter les données et les documents.
Note : l'export des applications autres que Espace Documentaire ou Casier sera au format brut json.

☒ Tous

☒ Actualités
 ☒ Agenda
 ☒ Blog
 ☒ Cahier de textes
 ☒ Cahier multimédia
 ☒ Carnet de liaison
 ☒ Carte mentale
 ☒ Casier
 ☒ Espace documentaire
 ☒ Exercices
 ☒ Forum
 ☒ Frise chronologique
 ☒ Mur Collaboratif
 ☒ Pad
 ☒ Pages
 ☒ Wiki

TÉLÉCHARGER MES DONNÉES

MES DONNÉES

EXPORTER IMPORTER

Importer votre fichier d'export au format .zip
Attention ce fichier doit être issu de l'onglet export de l'application "Mes données".

PARCOURIR

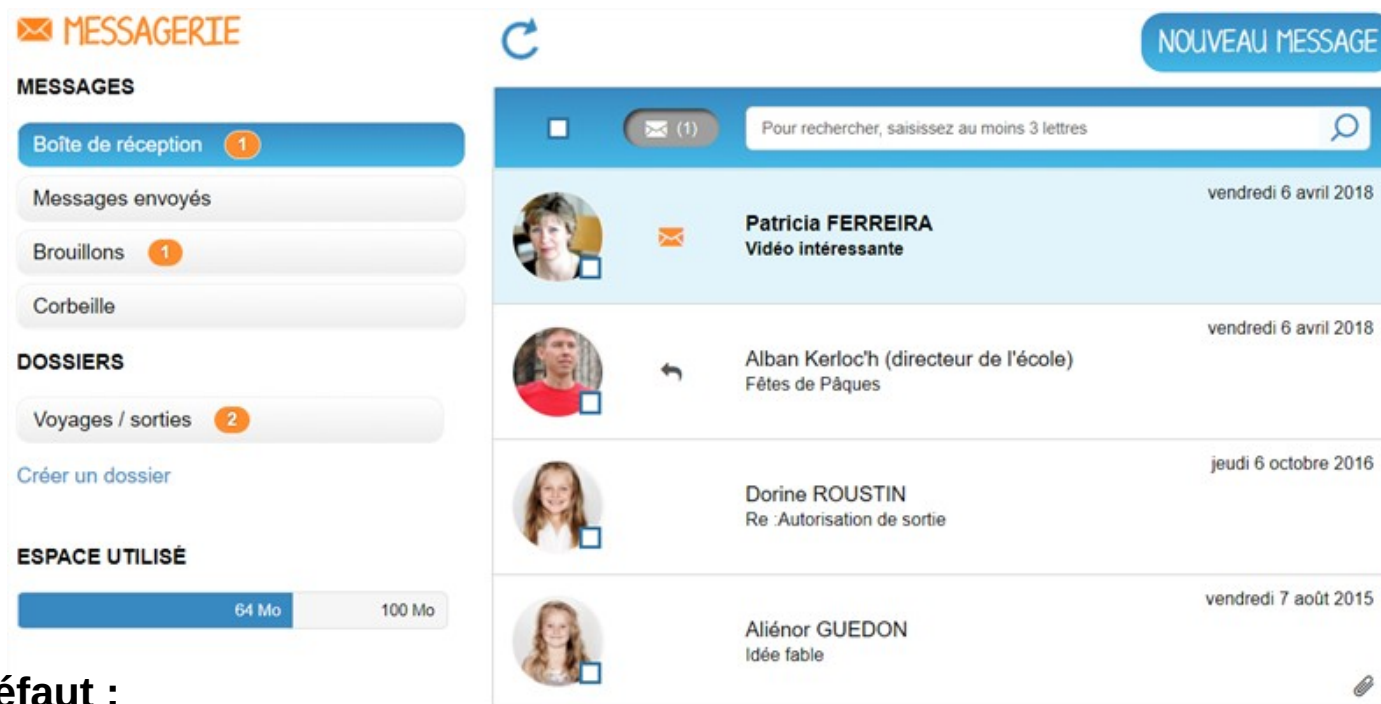
Cliquez sur parcourir pour sélectionner une archive



Messagerie

Outil de messagerie interne. Communication vers l'extérieur d'E-primO impossible. Chaque utilisateur peut communiquer avec les personnes utilisant la plateforme (en fonction des règles de communication établies).

	Envoi	Réception
Administrateur	✓	✓
Enseignant	✓	✓
Elève	✓	✓
Parent	✓	✓



Règles de communication par défaut :

- Un enseignant peut communiquer avec ses collègues, ses élèves et leurs parents.
- Un élève peut communiquer avec les élèves de sa classe, son enseignant et ses propres parents.
- Un parent peut communiquer avec son enfant et l'enseignant de ce dernier.

Mon compte / le profil



Mon compte

Permet à chaque utilisateur de

- compléter son profil : gestion des informations personnelles, mot de passe...
- gérer ses notifications externes : fréquence de réception des notifications par courriel,
- accéder à son historique.

	Consultation		Gestion / Modification	
Administrateur	✓	✓	✓	✓
Enseignant	✓	✓	✓	✓
Elève	✓	✓	✓	✓

Bonjour Emilie DUFORT, bienvenue !

one

QUOI DE NEUF ? LA CLASSE MES APPLIS

MON COMPTE

1 Mon profil 2 Gérer mes notifications externes 3 Mon historique

Emilie DUFORT

Identifiant: emilie.dufort
Mot de passe: Modifier mon mot de passe
Prénom: Emilie
Nom: DUFORT
Nom affiché: Emilie DUFORT
Adresse courrielle: emilie@yopmail.fr
Téléphone:
Téléphone mobile: 07085746
Date de naissance: 13 août 1980
Établissement de rattachement: Ecole Emilie Zola

Je suis forcé(e)

Devise
Rien ne sert de partir vite, il faut savoir partir à point !

Centres d'intérêt

Animaux: Le panda !
Lecture: Harry Potter et l'ordre du Phoenix
Cinéma: Les désastreuses aventures des orphelins Baudelaire
Musique:
Endroits:

Accédez à votre compte

Mur collaboratif



Mur Collaboratif

Permet d'organiser des notes sur une page. Différents types de contenus (son, image, texte, vidéo...) peuvent être intégrés dans les notes.

Chaque note est nominative et horodatée.

	Consultation	Contribution	Gestion / Création
Administrateur	✓	✓	✓
Enseignant	✓	✓	✓
Elève	✓	✓	
Parent	✓	✓	

Génération Y. Une génération mutante ?

Après votre lecture de l'interview de Michel SERRES, nous chercherons la problématique posée puis l'idée principale de l'auteur, puis nous débattons.

petite poucette michel serres
AURELIE DROUILLAC
18/05/2015 à 18:20

Problématique : Qu'est-ce qui a changé entre les professeurs et les élèves avec la révolution

Les outils numériques permettent d'apprendre tout seul. Mais rien ne peut remplacer la relation

Il faut qu'un élève sente pour apprendre. Avec les nouvelles technologies, nous ne pouvons pas sentir

Science sans conscience n'est que ruine de l'âme. (Montaigne)

Les connaissances des professeurs sont plus fiables.

La Thèse de M. Serres Dans un monde où l'information est accessible partout et

La conclusion de Michel Serres ...
Conclusion par Mich...

PAD : texte collaboratif



Pad

Permet d'écrire un texte à plusieurs en temps réel ou les uns après les autres. !

Traitement de textes simplifié, qui permet à chacune de voir les apports des autres.

Chaque contributeur est différencié par une couleur.

	Consultation	Contribution	Gestion / Création
Administrateur	✓	✓	✓
Enseignant	✓	✓	✓
Elève	✓	✓	
Parent	✓	✓	

PAD / LA TERRE EST UN ÉCOSYSTÈME COMPLEXE

Le ciel et la terre

1. Quelques notions...

- La Terre est entourée d'une sorte d'enveloppe qui la protège : l'atmosphère. Autour de la Terre c'est les planètes solaires, le soleil, les galaxies, les étoiles, les trous noirs, ... l'univers.

2. Le ciel en plein jour

- En plein jour, tu as dû certainement de rendre compte que le ciel peut varier : • Des fois c'est le grand ciel bleu avec un beau soleil • Des fois le ciel est voilé, il y a des nuages • Des fois on ne voit pas le soleil car il y a des gros nuages noirs et il pleut • ... Ces effets sont dû à l'atmosphère : les nuages sont dans l'atmosphère. Par contre, le soleil se trouve à l'extérieur de la Terre, c'est-à-dire dans l'univers.

3. Le ciel en pleine nuit

En pleine nuit, le ciel est noir et est parsemé d'objets brillants. On peut les observer à l'œil nu ou à l'aide d'un télescope. La lune Des fois tu peux apercevoir la Lune qui est un satellite de la Terre. Elle est très brillante la nuit car elle réfléchit la lumière du soleil. La Lune a plusieurs phases :

- Nouvelle Lune
- Premier croissant
- Premier quartier
- Lune gibbeuse
- Pleine lune
- Lune gibbeuse
- Dernier quartier
- Dernier croissant
- Nouvelle lune

Clavardage

Stéphane LOISON: 10:03
Peux tu mettre la 3e partie Mathilde ?

Mathilde Noiret: C'est 10:15 fait !



Permet de créer et publier des contenus (texte, images, sons, vidéos ...) dans différentes pages reliées entre elles. La page d'accueil du wiki sert d'index pour référencer l'ensemble des pages créées dans le wiki. Il adopte le fonctionnement des encyclopédies collaboratives (Wikipedia, Vikidia...)

	Consultation	Contribution	Gestion / Création
Administrateur	✓	✓	✓
Enseignant	✓	✓	✓
Elève	✓	✓	
Parent	✓	✓	

WIKI / LES PAYS DU MONDE

Page d'accueil

Nouvelle page

Liste des pages

Dernières pages modifiées

Les Pays-Bas - il y a un mois

Brésil - il y a un mois

A la découverte des pays du monde ! - il y a un mois

L'Argentine - il y a un mois

Les Etats-Unis d'Amérique - il y a un mois

A la découverte des pays du monde !

Dernière modification par Dorine ROUSTIN le mercredi 7 mars 2018 12:21

MODIFIER

COMMENTER

+

Afficher les commentaires (1)

La terre possède une très grande **diversité** : de nombreux pays ont des **paysages** et des **cultures** différents de la France.

Voici les pays découverts en classe :

- Les Etats-Unis d'Amérique
- L'Argentine
- Les Pays-Bas
- Le Brésil



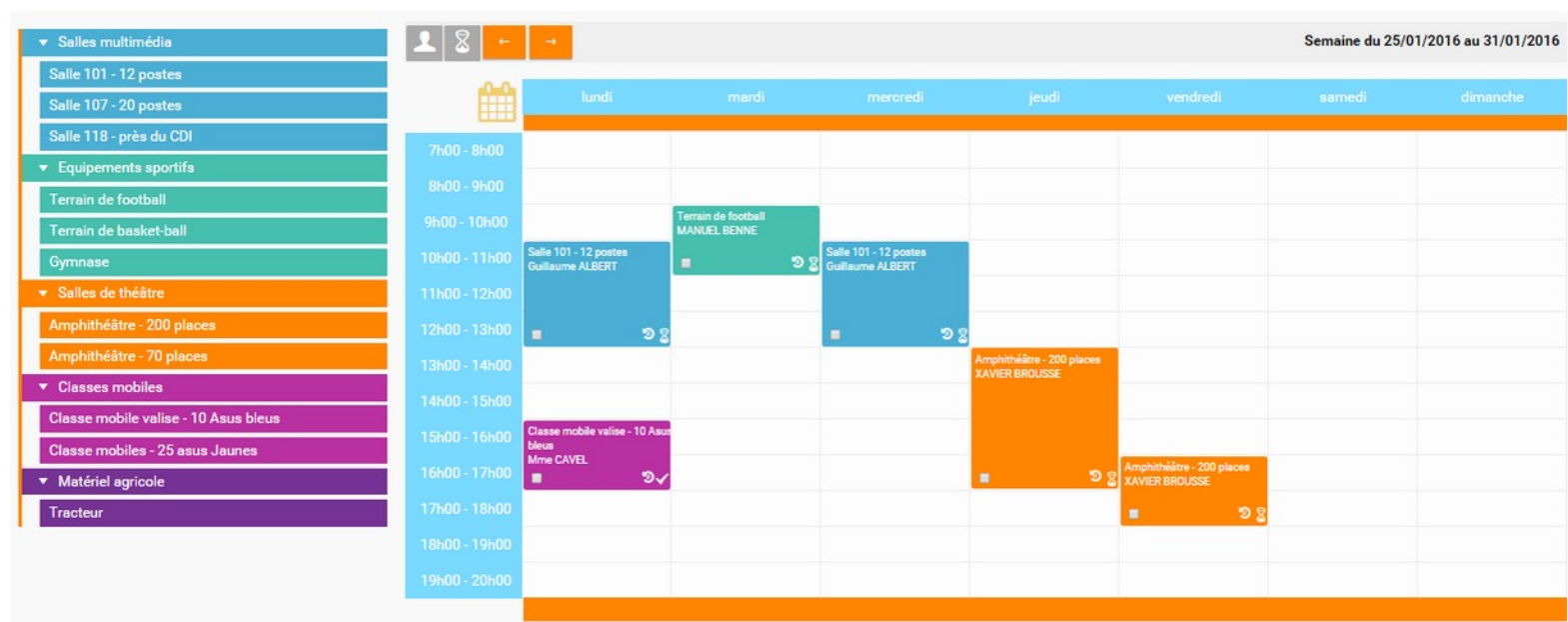
Réservation de ressources



Réservation de ressources

Permet de faire des demandes de réservation, ponctuelles ou périodiques, de ressources (salle, matériel...). Pour chaque ressource, vous pouvez visualiser les créneaux horaires déjà réservés et les disponibilités via le calendrier.

	Consultation	Gestion / Création
Administrateur	✓	✓
Enseignant	✓	
Elève		
Parent		



Statistiques



Statistiques

L'appli Statistiques propose de suivre neuf indicateurs calculés sur une période donnée :

- sur le mois écoulé
 - depuis les 12 derniers mois
- en fonction des données disponibles.

	Consultation
Administrateur	✓
Enseignant	✓
Elève	
Parent	



*DÉFINITIONS

Visiteur unique: Il s'agit d'un utilisateur identifié comme unique peu importe le nombre de connexions sur la plateforme au cours d'une période donnée.

Connexions / visiteur unique: Cet indicateur permet d'évaluer la fréquence d'utilisation de la plateforme par utilisateur unique au cours d'une période donnée.

Assistance Académique



- Assistance - académique

	Consultation	Contribution	Gestion / Création
Administrateur	✓	✓	✓
Enseignant	✓	✓	✓
Elève			
Parent			

Cet outil vous permet à l'utilisateur de contacter l'assistance informatique de l'académie lorsqu'il rencontre un problème dans l'utilisation d'un des outils numériques mis à disposition (courrier électronique, connexion à ETNA, accès Magistère...)

[Mes demandes](#)
[Création d'une demande](#)
[Demandes fermées](#)
[FAQ](#)
[Profil](#)
[Déconnexion](#)

Description de votre demande

Service

Une application

Sous catégorie de service

Je signale une anomalie dans l'application

Famille de produit

Portails et ENT

Produit

E-Primo

Au titre de

Etablissement

Etablissement concerné

-- choisir une valeur --

Bénéficiaire (optionnel)

-- choisir une valeur --

Objet de la demande

Description

✂

📄

📋

📁

↶

↷

ABC

🔗

🔗

🖼

📊

☰

🔊

📄

Source

1=

⋮

☰

☰

☰

☰

🔄

B

I

U

S

I_x

A

A

Styles

Format

Police

Taille

Pages



Pages

Permet de créer des documents de type « pages web ».

L'arborescence des pages s'affiche au fur et à mesure des créations.

Mise en page par blocs de contenus (texte, image, son, vidéo, ressources & applications de l'ENT...)

	Consultation	Création interne	Création publique
Administrateur	✓	✓	✓
Enseignant	✓	✓	
Elève	✓		
Parent	✓		

DÉPUBLIER
APERÇU

Vous éditez : Accueil
GÉRER LES PAGES

- Accueil
- La danse et le flamenco
- Bibliographie
- Le blog d'arts plastiques
- L'oeuvre de Gaudi
- A vous la parole !

La culture Hispanique

Forte d'une histoire mouvementée, l'Espagne est une vraie terre de contrastes.

La culture de l'Espagne s'est construite à travers les différents peuples qui ont occupé la péninsule Ibérique au cours de l'histoire : Ibères, Celtes, Basques, Latins, Suèves, Wisigoths, Roms, Maures et Juifs.

C'est cette diversité que nous tentons de mettre en avant dans ce site en prenant des exemples de ce qui fait la spécificité de ce pays.

Suivez le guide !!

Pour découvrir toute cette richesse culturelle, naviguez d'une page à l'autre en utilisant le menu situé à gauche de chaque page.

Paramétrage de la classe



Paramétrage de la classe

Permet de gérer les utilisateurs rattachés à la classe (parent, élèves).

- Modification du nom de la classe.
- Création des fiches de connexion à distribuer aux parents et élèves.
- Renouveler le mot de passe des utilisateurs.
- Bloquer un utilisateur.

	Gestion
Administrateur	✓
Enseignant	✓
Elève	
Parent	

1		RENOUF Benjamin	06/06/2012	benjamin.renouf	kv4p6th6
		SANSON Gabriel	06/06/2012	gabriel.sanson	Activé
		SOUBEIRAN Bastien	11/01/2012	bastien.soubeiran	ae74prbr
		THOMINE Kévin	10/08/2011	kevin.thomine	zkygbc6m
2	<div> <div>RÉINITIALISER LE MOT DE PASSE</div> <div>BLOQUER</div> <div>SUPPRIMER</div> <div>FICHES DE CONNEXIONS</div> <div>RETIRER DE LA CLASSE</div> </div>				

PARAMÉTRAGE DE LA CLASSE

Classe de CM2 2

Ajouter des utilisateurs

Créer les fiches de connexion 1

ÉLÈVES PARENTS ENSEIGNANTS PERSONNELS

	Nom	Date de naissance	Identifiant	Activation
	AARON Alphonse	19/03/2009	alphonse.aaron	47bjjnxm
	BERTHONNEAU Mélanie	26/06/2005	melanie.berthonneau	Bloqué
	BOGACZ Louise	14/04/2005	louise.bogacz	Activé
	BOUQUETY Clémence	20/06/2005	clemence.bouquety	Activé

Livret Scolaire Unique



-LSU- Livret
Scolaire Unique

Accès au LSU de la classe pour l'enseignant.

Consultation du LSU de l'enfant pour le parent, via le portail Educonnect.



-Livret Scolaire
Unique LSU-

	Consultation	Gestion
Administrateur	✓	✓
Enseignant	✓	✓
Elève		
Parent	✓	