



NUMERIQUE 49

Usages pédagogiques
du numérique à l'école

le bulletin de
l'équipe numérique
du 49

N°1 - NOVEMBRE 2022

ACTUALITÉS NUMÉRIQUES



Dans le cadre du **plan de relance**, de nombreuses écoles ont reçu ou recevront prochainement de **nouveaux équipements** : VPI, ordinateurs portables, tablettes, visualiseurs,...

N'hésitez pas à nous contacter pour vous accompagner dans la **mise en œuvre pédagogique** de ces équipements. Nos coordonnées sont présentes au verso.



L'IDÉE PROJET

CYCLE 1

CYCLE 2

CYCLE 3

TRAVAILLER AU QUOTIDIEN AVEC DES QR CODES




Qu'est-ce qu'un QR Code ? Il s'agit d'un petit pictogramme qui, une fois flashé à l'aide d'un smartphone ou d'une tablette, **donne accès à des contenus hébergés sur Internet** (textes, sons, images ou vidéos produits par d'autres ou par les élèves).

Quels usages peut-on avoir en classe ?

- ♦ **Ecoute d'enregistrements** : histoires enregistrées par l'enseignant, productions orales d'élèves, jeux d'écoute,...
- ♦ **Communication** : comptines, chants, album numérique de photos, vidéos, travaux d'élèves, exposition virtuelle, club lecture.
- ♦ **Autonomie** : plan de travail sous forme de QR-codes à scanner.
- ♦ **Remédiation et tutorat** : leçons animées comme les Fondamentaux de Canopé.
- ♦ **Différenciation** : exercices interactifs accessibles via QR-codes.

DIGICODE



Temoignage
en vidéo

Un outil simple à
utiliser pour créer
des QRcodes



ON VOUS RÉPOND



DIGIPLAY


DIGIPLAY est un outil qui pourra vous aider. Après avoir cliqué sur «Utiliser», copiez-collez l'adresse internet de la


vidéo Youtube (celle commençant par http://) dans l'encadré puis cliquez sur **VALIDER**. À l'étape suivante, vous pourrez **choisir où commencer et terminer la vidéo**. Enfin, cliquez sur **GÉNÉRER** pour obtenir votre vidéo **sans aucune pub ni suggestion**.

**Comment enlever les
pubs et suggestions des
vidéos Youtube ?**




Attention, la vidéo générée est à vérifier régulièrement. Si jamais elle n'est plus accessible, la manipulation doit être refaite.







Tubes est un **hébergeur vidéo** mis à disposition des enseignants récemment par le ministère de l'éducation nationale «*pour répondre aux besoins de publication et de diffusion de vidéos en streaming dans un contexte éducatif* ». Ce service est gratuit et simple d'utilisation. C'est une bonne alternative à l'hébergeur académique actuel, Mediacad. Il est accessible via la plateforme [apps.education](https://apps.education.fr) sur laquelle d'autres services sont disponibles.





PARTAGER DES VIDÉOS RÉALISÉES EN CLASSE (EPS, CHANTS, SAYNÈTES,...), DIFFUSER LES CRÉATIONS DES ÉLÈVES EN STOP MOTION,...






L'application mobile **ONE Pocket** permet de suivre les nouveautés sur e-primo ! Elle correspond à une demande importante d'utilisateurs souhaitant se servir de leur smartphone pour utiliser e-primo. Pour l'obtenir :

1. Télécharger ONE Pocket sur le store de votre mobile
2. Sélectionner e-primo.
3. Entrez votre identifiant et mot de passe provisoire générés sur l'espace « [Mon compte](#) »







ÊTRE NOTIFIÉ IMMÉDIATEMENT SUR SON SMARTPHONE DES NOUVELLES PUBLICATIONS, ACCÉDER À SA MESSAGERIE, AU CAHIER DE TEXTE ET À L'ESPACE DOCUMENTAIRE, LIRE ET ENVOYER DES BILLETS DE BLOG À LA VOLÉE, ...




ALEXANDRE BRANCHU
 SÈGRÉ
ALEXANDRE.BRANCHU1@AC-NANTES.FR




HERVÉ MAYART
 DURTAL LES TROIS RIVIÈRES
 TRÉLAZÉ LOIRE AUBANCE AUTHION
HERVE.MAYART@AC-NANTES.FR




JEAN-JACQUES WEISZBERG
 BAUGÉ SAUMUR
 DOUÉ LA FONTAINE - LOIRE ET THOUET
JEAN-JACQUES.WEISZBERG@AC-NANTES.FR




NADIA GILLARD
 INSPECTRICE DE L'ÉDUCATION NATIONALE
 MISSION NUMÉRIQUE ÉDUCATIF
NADIA.GILLARD@AC-NANTES.FR




FRANÇOIS DROUET
 ANGERS NORD LOIRE
FRANCOIS.DROUET@AC-NANTES.FR




EMMANUELLE SOURICE
 CHALONNES S/ LOIRE BORD LOIRE LAYON
 PONTS DE CÉ SUD LOIRE VIGNOBLE
EMMANUELLE.THOMY@AC-NANTES.FR




SYLVIE CHAUVIÈRE MÉTAYER
 MONTREVAULT SUD LOIRE BOGAGE
 CHOLET EST — CHOLET ET SÈVRES
ERUN.CHOLETTE@AC-NANTES.FR




OLIVIER MOUSSEAU
 ANGERS OUEST ET SUD
 ANGERS EST
OLIVIER.MOUSSEAU@AC-NANTES.FR



FRANÇOIS FOURNY
 ANGERS CENTRE
FRANCOIS.FOURNY@AC-NANTES.FR



RICHARD GUTTIEREZ
 CONSEILLER PÉDAGOGIQUE
 DÉPARTEMENTAL AU NUMÉRIQUE
CPDNUM49@AC-NANTES.FR



ERUN, C'EST QUOI ?

Les **Enseignants Référents aux Usages du Numérique** sont des collègues présents dans les circonscriptions pour **conseiller, accompagner et partager** autour des usages pédagogiques du numérique dans les classes. N'hésitez pas à nous solliciter !